

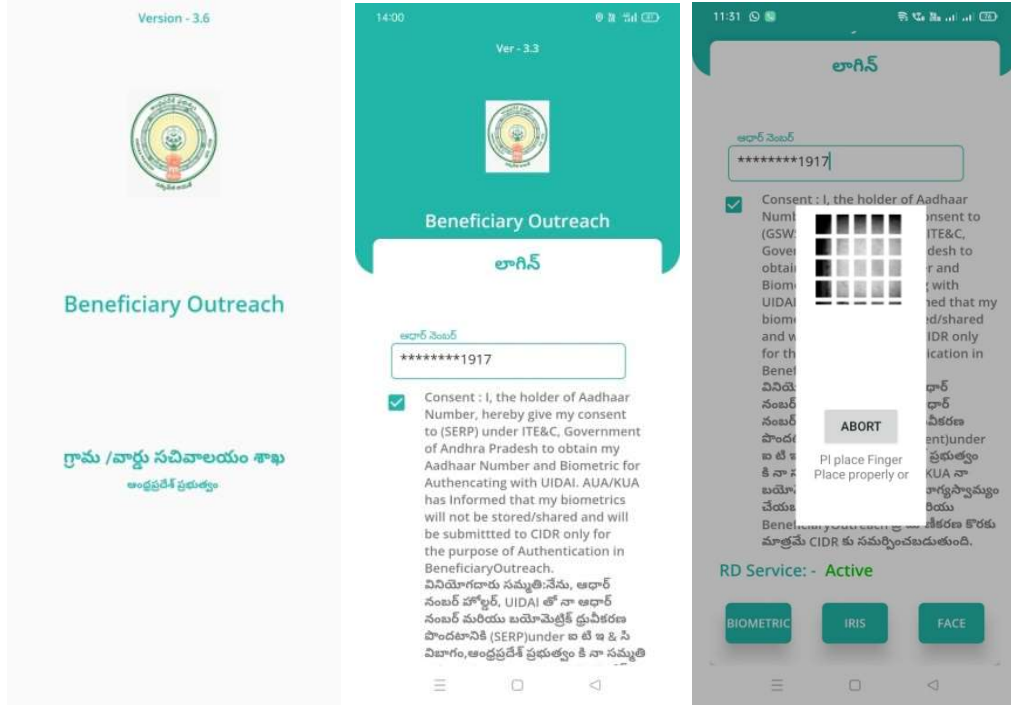
Beneficiary Out Reach App

కళ్యాణమస్తు

Acknowledgement (Dec 23-24)

1. అప్ లాగిన్ అవ్వడం:

Secretariat Employees వారి యొక్క ఆధార్ నెంబర్ నమోదు చేసి, ఆధార్ Authentication ద్వారా Beneficiary Outreach App లాగిన్ అవ్వాలి.



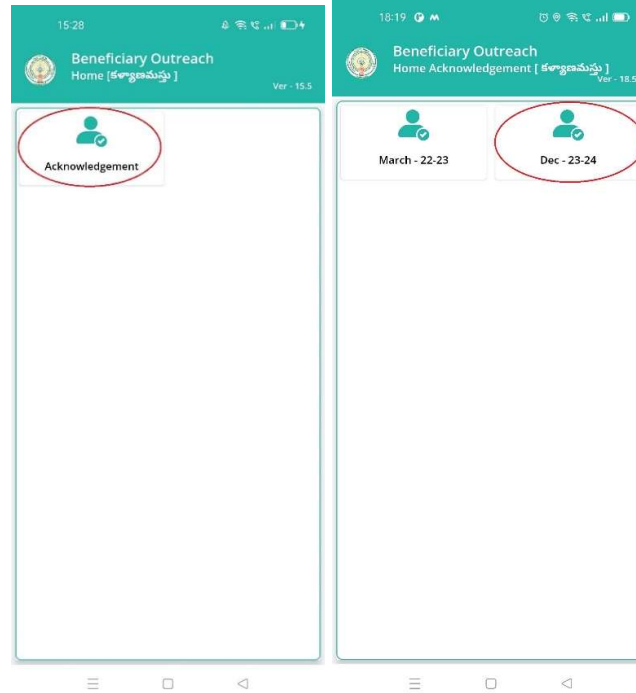
Beneficiary OutReach App లాగిన్ అయిన తరువాత మీకు ఈ క్రింది విధంగా స్క్రీన్ కనిపిస్తుంది.

2. Home Screen :

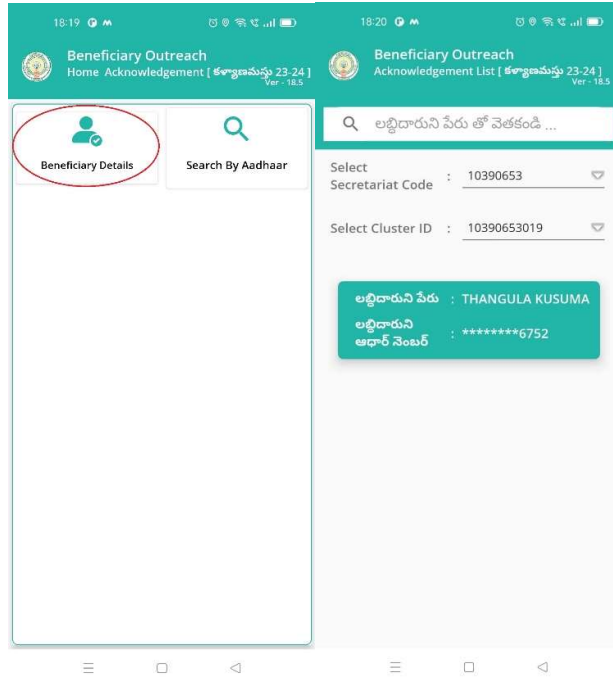


- **కళ్యాణమస్తు:**

- మీరు Home స్క్రీన్ లో కళ్యాణమస్తు మీద క్లిక్ చేసిన తరువాత, మీకు ఈ క్రింది విధముగా స్క్రీన్ కనిపిస్తుంది.



- Home [కళ్యాణమస్తు] స్క్రీన్ లో Acknowledgement మీద క్లిక్ చేసిన తరువాత, మీకు Home Acknowledgement [కళ్యాణమస్తు] స్క్రీన్ కనిపిస్తుంది.
- మీరు Home Acknowledgement [కళ్యాణమస్తు] స్క్రీన్ లో Dec- 23-24 మీద క్లిక్ చేసిన తరువాత, మీకు ఈ క్రింది విధముగా స్క్రీన్ కనిపిస్తుంది.



- ఇక్కడ మీరు Beneficiary Details మీద క్లిక్ చేసిన తరువాత, మీకు Acknowledgement List [కళ్యాణమస్తు 23-24] స్క్రీన్ కనిపిస్తుంది.
- ఇక్కడ మీరు మీ యొక్క Secretariat code మరియు Cluster ID ని సెలెక్ట్ చేసుకుంటే, Beneficiary List display అవుతాయి.
- Beneficiary List లో మీకు లబ్ధిదారుని పేరు , లబ్ధిదారుని ఆధార్ నెంబర్ లు వస్తాయి.
- ఇక్కడ మీరు List ని క్లిక్ చేసిన తరువాత, మీకు Beneficiary Acknowledgment [కళ్యాణమస్తు - 23-24] స్క్రీన్ display అవుతుంది.

18:21
Beneficiary Outreach
Beneficiary Acknowledgement [కళ్యాణమస్తు
23-24]
Ver: 18.5

లబ్ధిదారుని పేరు : THANGULA KUSUMA
లబ్ధిదారుని ఆధార్ నెంబర్ : *****6752
Bank Name : STATE BANK OF INDIA
Account Number : 38928414928
Amount : 100000
Payment Status : Paid
Select Beneficiary Status : Live

☒ రాష్ట్ర ప్రభుత్వం అందించిన కళ్యాణమస్తు పథకం కింద '100000' రూపాయలు లబ్ధిదారుని యొక్క వ్యక్తిగత ఖాతా లో జమ అయినది.

Upload Physical Acknowledgement

Capture Selfie Image

18:21
Beneficiary Outreach
Beneficiary Acknowledgement [కళ్యాణమస్తు
23-24]
Ver: 18.5

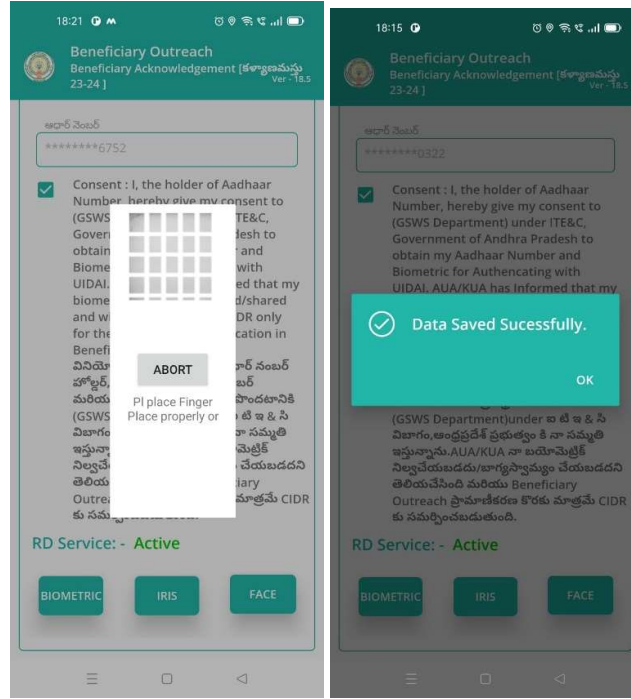
Capture Selfie Image

ఆధార్ నెంబర్
*****6752

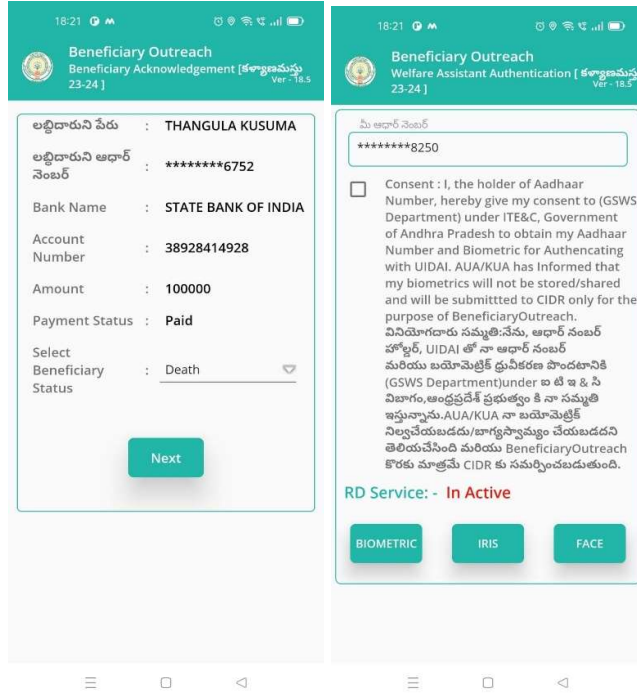
☒ Consent : I, the holder of Aadhaar Number, hereby give my consent to (GSWS Department) under ITE&C, Government of Andhra Pradesh to obtain my Aadhaar Number and Biometric for Authenticating with UIDAI. AUA/KUA has Informed that my biometrics will not be stored/shared and will be submitted to CIDR only for the purpose of Authentication in Beneficiary Outreach.

వినియోగదారు సమ్మతి:నేను, ఆధార్ సంఖ్య హోల్డర్, UIDAI తో నా ఆధార్ సంఖ్య మరియు బయోమెట్రిక్ ధృవీకరణ పొందటానికి (GSWS Department)under ఐ టీ ఇ & సి విభాగం,ఆంధ్రప్రదేశ్ ప్రభుత్వం కి నా సమ్మతి ఇస్తున్నాను. AUA/KUA నా బయోమెట్రిక్ నిల్వచేయబడదు/భాగ్యస్వామ్యం చేయబడదని తెలియచేసింది మరియు Beneficiary

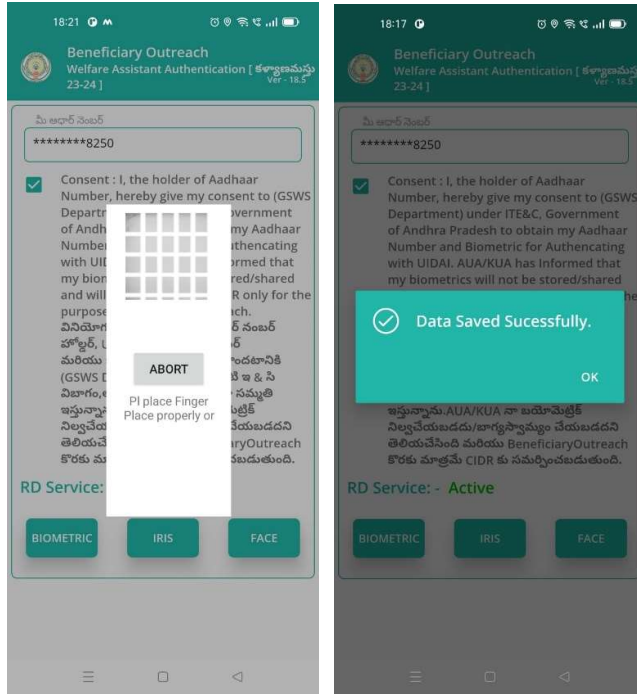
- Beneficiary Acknowledgment [కళ్యాణమస్తు - 23-24] స్క్రీన్ లో లబ్ధిదారుని పేరు, లబ్ధిదారుని ఆధార్ నెంబర్, Bank Name, Account Number, Amount, Payment Status, Select Beneficiary Status అనే వివరాలు display అవుతాయి.
- Select Beneficiary Status లో Live, Death అనే option లు ఉంటాయి.
- Select Beneficiary Status లో Live ని select చేసుకుంటే, రాష్ట్ర ప్రభుత్వం అందించిన కళ్యాణమస్తు పథకం కింద '100000' రూపాయలు లబ్ధిదారుని యొక్క వ్యక్తిగత ఖాతా లో జమ అయినది అనే కండిషన్ సెలెక్ట్ చేసుకోవాలి.
- మీరు కండిషన్ సెలెక్ట్ చేసుకున్న తరువాత upload Physical Acknowledgement దగ్గర Physical Acknowledgement photo ని అప్లోడ్ చేయాలి.
- Capture Selfie Image దగ్గర image photo ని upload చేయాలి.



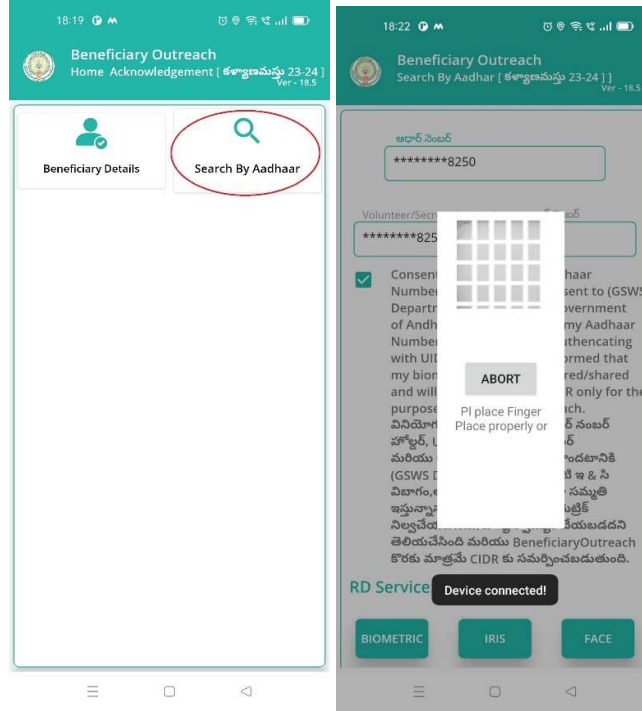
- Photo upload చేసిన తరువాత Beneficiary యొక్క ఆధార్ నెంబర్ తో Authentication చేయాలి.
- Beneficiary Authentication పూర్తి అయిన తరువాత Data Saved Successfully అని మెసేజ్ display అవుతుంది.
- Select Beneficiary Status లో Death అనే option select చేసుకుంటే, ఈ క్రింది విధంగా Screen display అవుతుంది.



- ఇక్కడ ఉన్న షరతులన్ని accept చేసి Secretariat Employees Authentication చేయవలసి ఉంటుంది.



- Secretariat Employees Authentication పూర్తి అయిన తరువాత Data Saved Successfully అని మెసేజ్ display అవుతుంది.
- మీరు Beneficiary Acknowledgment [కళ్యాణమస్తు - 23-24] స్క్రీన్ లో Search By Aadhaar మీద క్లిక్ చేస్తే మీకు ఈ క్రింది విధముగా స్క్రీన్ కనిపిస్తుంది.



- Search By Aadhaar [కళ్యాణమస్తు - 23-24] స్క్రీన్ లో Beneficiary Aadhaar Number ని ఎంటర్ చేసి Secretariat Employees Authentication చేసిన తరువాత, మీకు Beneficiary Acknowledgment [కళ్యాణమస్తు - 23-24] స్క్రీన్ display అవుతుంది.
- తరువాత Beneficiary Acknowledgment [కళ్యాణమస్తు - 23-24] స్క్రీన్ నుండి procedure follow అవ్వండి.