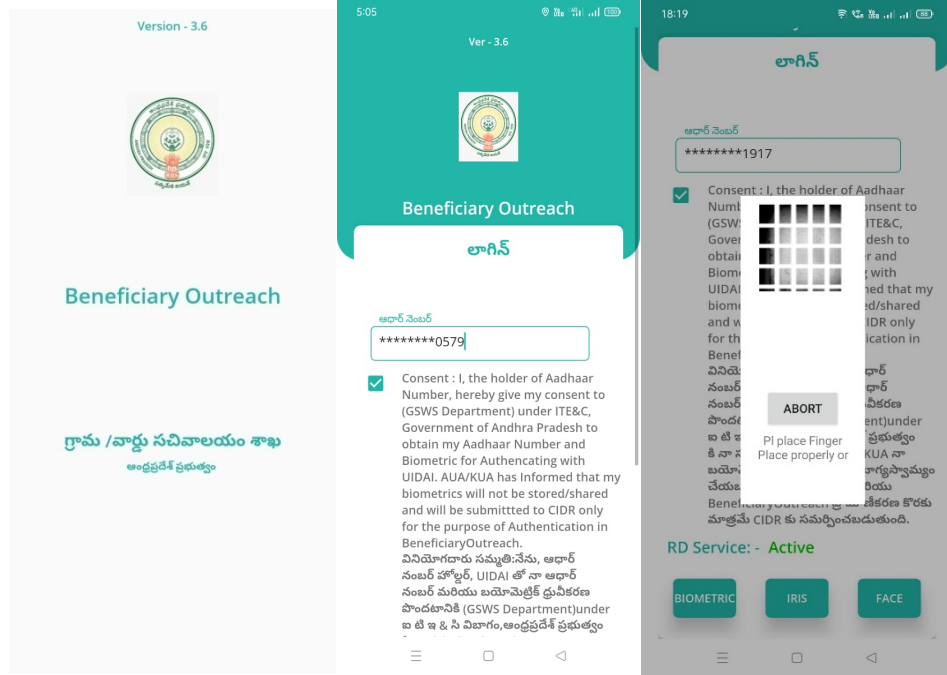


Beneficiary Out Reach App

నవరరత్నాలు పేదలందరికీ ఇళ్ళు - ఇంటి స్థల బదలాయింపు దస్తావేజు
(Ekyc)

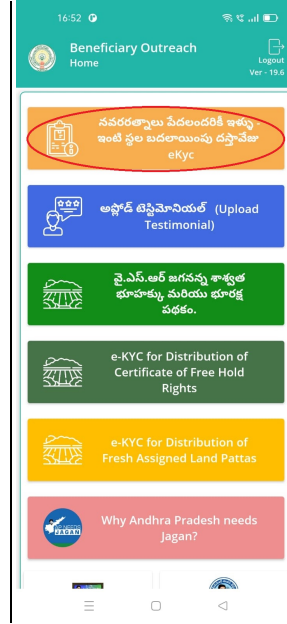
1. అప్ లాగిన్ అవ్వడం:

Volunteer యొక్క ఆధార్ నెంబర్ Authentication ద్వారా Beneficiary Out Reach App Login అవ్వాలి.




Volunteer Beneficiary OutReach App లాగిన్ అయిన తరువాత మీకు ఈ క్రింది విధంగా Home స్క్రీన్ కనిపిస్తుంది.

2. Home Screen :



- **నవరత్నాలు పేదలందరికీ ఇచ్చు - ఇంటి స్థల బదలాయింపు దస్తావేజు_eKyc :**

- మీరు Home స్క్రీన్ లో నవరత్నాలు పేదలందరికీ ఇచ్చు - ఇంటి స్థల బదలాయింపు దస్తావేజు - eKyc మీద క్లిక్ చేస్తే మీకు ఈ క్రింది విధముగా స్క్రీన్ కనిపిస్తుంది.



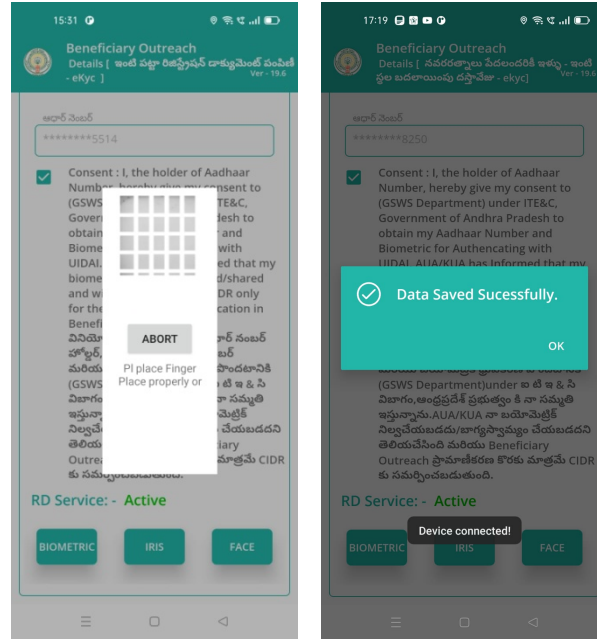
- మీరు Home [నవరత్నాలు పేదలందరికీ ఇళ్ళు - ఇంటి స్థల బదలాయింపు దస్తావేజు - eKyc] స్క్రీన్ లో Data మీద క్లిక్ చేస్తే మీకు ఈ క్రింది విధముగా స్క్రీన్ కనిపిస్తుంది.

లబ్ధిదారుని పేరు	లబ్ధిదారుని ఆధార్ నెంబర్	House No	Street Name
Jarra Mothi	*****9182	14-46	adaru
Killo Bullamma	*****7348	14-3	Adaru
Korra Lochu	*****5165	14-12	

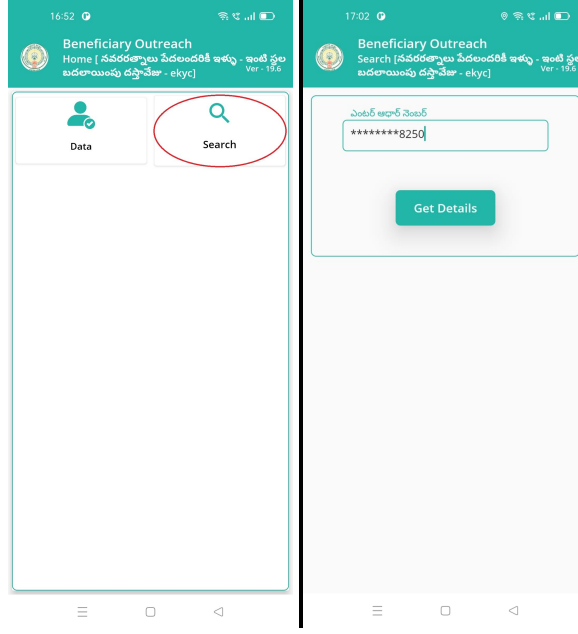
- మీరు Cluster Id ని సెలెక్ట్ చేసుకుంటే List వస్తుంది.
- List లో మీకు లబ్ధిదారుని పేరు, లబ్ధిదారుని ఆధార్ నెంబర్, House No, Street Name లు కనిపిస్తాయి.
- మీరు List ని క్లిక్ చేసిన తరువాత మీకు Beneficiary Ekyc Details స్క్రీన్ కనిపిస్తుంది.

Field	Value
లబ్ధిదారుని పేరు	Jarra Mothi
ఆధార్ నెంబర్	*****8250
లబ్ధిదారుని ID	VSP00520504
బంధువు పేరు	MANGLAYYA
Gender	F
House No	14-46
Street Name	adaru
Panchayat Name	Adaru
Layout District	Alluri Sitharama Raju
Layout Mandal	Araku Valley
Layout Village	Adaru
Layout Name	Adaru-4
LayoutID	305099017
Plot No	1
విస్తీర్ణం	1.5
Registration ID	2403205256692753
Registration Date	2024-02-14

- Beneficiary Ekyc Details స్క్రీన్ లో లబ్ధిదారుని పేరు, లబ్ధిదారుని ఆధార్ నెంబర్, లబ్ధిదారుని ID, బంధువు పేరు, Gender, House No, Street Name, Panchayat Name, Layout District, Layout Mandal, Layout Village, Layout Name, LayoutID, Plot NO, విస్తీర్ణం, Registration ID, Registration Date లు వస్తాయి.
- తరువాత నవరరత్నాలు పేదలందరికీ ఇళ్ళు - ఇంటి స్థల బదలాయింపు దస్తావేజు లబ్ధిదారునికి అందచేయబడినది. స్టేటస్ select చేసుకుని లబ్ధిదారుని తో Ekyc చేయాలి.



- లబ్ధిదారుని తో Ekyc చేసిన తర్వాత Data Saved Successfully అని మెసేజ్ వస్తుంది.
- మీరు Home [నవరరత్నాలు పేదలందరికీ ఇళ్ళు - ఇంటి స్థల బదలాయింపు దస్తావేజు - eKyc] స్క్రీన్ లో Search మీద క్లిక్ చేస్తేమీకు ఈ క్రింది విధముగాస్క్రీన్ కనిపిస్తుంది.



- Beneficiary ఆధార్ నెంబర్ ని ఎంటర్ చేసి Get Details మీద క్లిక్ చేసిన తరువాత మీకు Beneficiary Ekyc Details స్క్రీన్ కనిపిస్తుంది.
- Beneficiary Ekyc Details స్క్రీన్ నుండి procedure follow అవ్వండి.